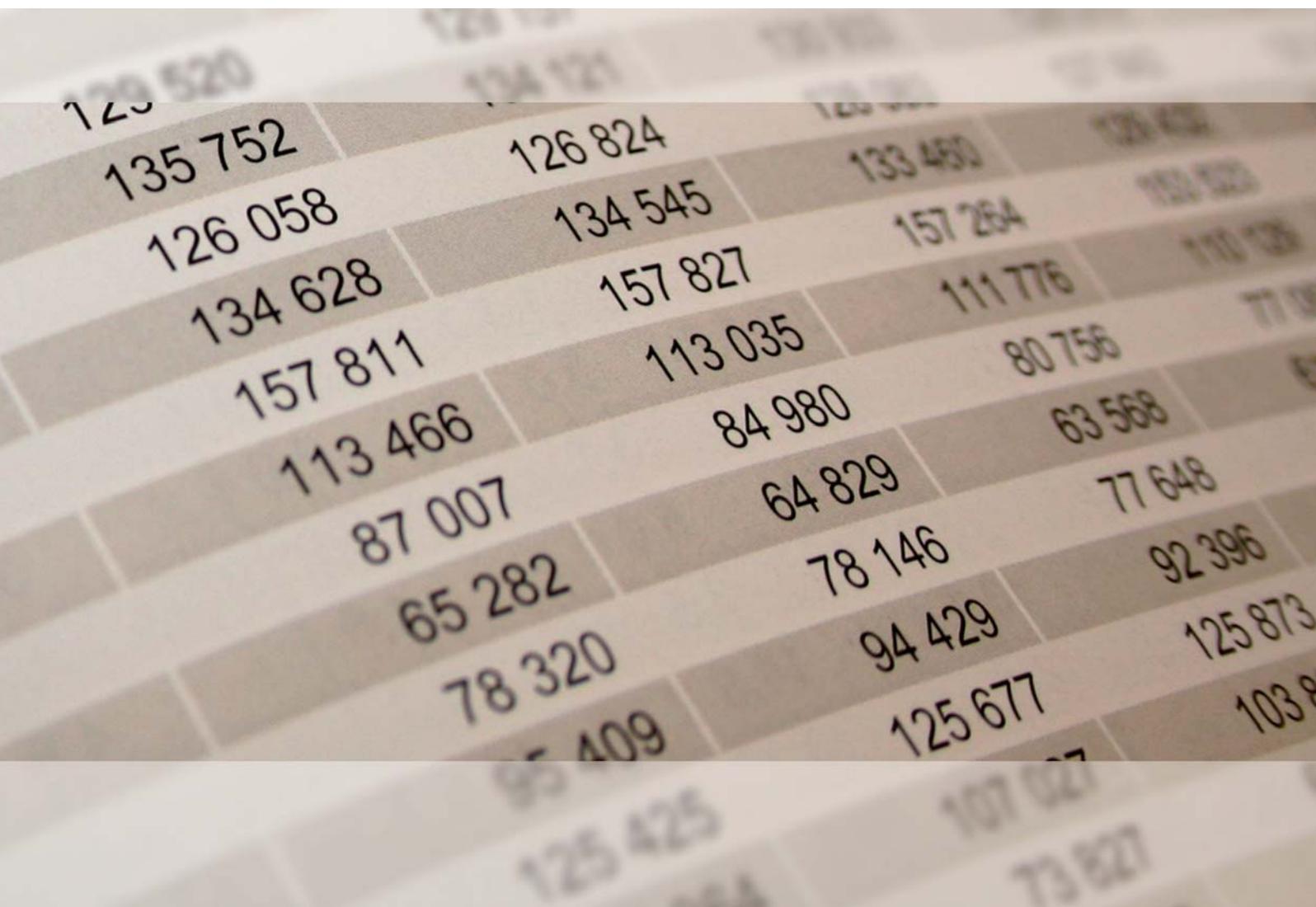




2024

# STATISTISCHE BERICHTE



## Gewerbeanzeigen im April 2024

Ergebnisse der Gewerbeanzeigenstatistik

## Zeichenerklärungen

0	Zahl ungleich Null, Betrag jedoch kleiner als die Hälfte von 1 in der letzten ausgewiesenen Stelle
-	nichts vorhanden
.	Zahl unbekannt oder geheim
x	Nachweis nicht sinnvoll
...	Zahl fällt später an
/	keine Angabe, da Zahl nicht sicher genug
( )	Aussagewert eingeschränkt, da Zahl statistisch unsicher
D	Durchschnitt
p	vorläufig
r	revidiert
s	geschätzt

Für die Abgrenzung von Größenklassen wird im Allgemeinen anstelle einer ausführlichen Beschreibung „50 bis unter 100“ die Darstellungsform „50 – 100“ verwendet.

Einzelwerte in Tabellen werden im Allgemeinen ohne Rücksicht auf die Endsumme gerundet.

# Inhalt

Seite

<b>Informationen zur Statistik .....</b>	<b>4</b>
--	----------

<b>Glossar .....</b>	<b>5</b>
----------------------	----------

## Tabellen

T 1	Gewerbeanmeldungen im April 2024 nach Wirtschaftszweigen .....	9
T 2	Gewerbeabmeldungen im April 2024 nach Wirtschaftszweigen .....	10
T 3	Gewerbeanmeldungen im April 2024 nach Verwaltungsbezirken .....	12
T 4	Gewerbeabmeldungen im April 2024 nach Verwaltungsbezirken .....	13
T 5	Neugründungen sowie Gewerbetreibende im April 2024 nach Wirtschaftszweigen .....	15
T 6	Vollständige Aufgaben sowie Gewerbetreibende im April 2024 nach Wirtschaftszweigen .....	16
T 7	Neugründungen sowie Gewerbetreibende im April 2024 nach Art der Niederlassung, Rechtsform, Einzelunternehmen nach Geschlecht und Staatsangehörigkeit .....	17
T 8	Vollständige Aufgaben sowie Gewerbetreibende im April 2024 nach Art der Niederlassung, Rechtsform, Einzelunternehmen nach Geschlecht und Staatsangehörigkeit .....	18

## Grafiken

G 1	Gewerbean- und -abmeldungen mit Neuerrichtungen und Aufgaben im Jahresüberblick .....	8
G 2	Gewerbeanmeldungen im April 2024 nach Wirtschaftszweigabschnitten .....	11
G 3	Gewerbeabmeldungen im April 2024 nach Wirtschaftszweigabschnitten .....	11
G 4	Neuerrichtungen und Aufgaben im April 2024 nach Verwaltungsbezirken .....	14
G 5	Neugründungen im April 2024 nach ausgewählten Staatsangehörigkeiten von Einzelunternehmern/-innen .....	17
G 6	Vollständige Aufgaben im April 2024 nach ausgewählten Staatsangehörigkeiten von Einzelunternehmern/-innen .....	18

# Informationen zur Statistik

## Ziel der Statistik

Die Gewerbeanzeigenstatistik dient als unentbehrliche Informationsgrundlage für die Wirtschafts-, Wettbewerbs- und Strukturpolitik. Sie stellt Informationen über die Aufnahme und Beendigung gewerblicher Tätigkeiten und deren Anlässe bereit. Dies sind zum einen Angaben über die Gesamtheit der Gewerbemeldungen und zum anderen umfassende Angaben über die gemeldeten gewerblichen Gründungen und Stilllegungen.

## Rechtsgrundlage

Die Rechtsgrundlagen der Gewerbeanzeigenstatistik sind § 14 Abs. 13 der Gewerbeordnung (GewO), in der Fassung der Bekanntmachung vom 22.02.1999 (BGBl. I S. 202), zuletzt geändert durch Artikel 2 des Gesetzes vom 28. November 2014 (BGBl. I S. 1802), sowie die Verordnung zur Ausgestaltung des Gewerbeanzeigenverfahrens (Gewerbeanzeigenverordnung – GewAnzV) des Bundesministeriums für Wirtschaft und Energie vom 22. Juli 2014. Letztere ist am 1. Januar 2015 in Kraft getreten.

## Erhebungsumfang

Die Gewerbeanzeigenstatistik ist eine Sekundärerhebung. Die Datengrundlage bilden die in einem Monat bei den zuständigen Behörden erstatteten Gewerbeanzeigen. Gewerbeanzeigen sind gemäß § 14 Abs. 1 GewO von allen natürlichen und juristischen Personen bei Aufnahme, Änderung oder Aufgabe eines stehenden Gewerbes, einer Zweigniederlassung oder einer unselbständigen Zweigstelle zu tätigen. Auskunftspflichtig zur Gewerbeanzeigenstatistik sind die Gewerbetreibenden. Diese kommen ihrer Auskunftspflicht nach, indem sie die Gewerbeanzeige erstatten.

Die Gewerbeanzeigenstatistik ist darüber hinaus eine Vollerhebung. Nicht in die Statistik einbezogen sind allerdings die Freien Berufe, die Urproduktion (Land- und Forstwirtschaft, Bergbau und Gewinnung von Steinen und Erden) und die Erbringung von Finanz- und Versicherungsdienstleistungen, da diese Bereiche nicht der Gewerbeordnung unterliegen. Nicht berücksichtigt wird ferner das Reisegewerbe, weil die in diesem Bereich tätigen Unternehmen in der Regel mehrere Gewerbemeldungen abgeben.

## Erhebungsdurchführung

Die zuständigen Behörden, d. h. die Gewerbeämter und die Starterzentren der IHK und HWK, liefern seit Januar 2017 die bei Ihnen erstatteten Gewerbeanzeigen unter Nutzung einer Zentralen Pflege- und Verteilerplattform (ZPV) als Web-Portal an die Gesellschaft für Kommunikation und Wissenstransfer mbH (KommWis) in Mainz. Von dort werden die Meldungen an das Statistische Landesamt kontinuierlich weitergeleitet und dem zuständigen Fachbereich zur Aufbereitung der Gewerbeanzeigenstatistik zur Verfügung gestellt.

## Berichtszeitraum/-Zeitpunkt und Periodizität

Die Gewerbeanzeigenstatistik wird monatlich erstellt. Die monatlichen Ergebnisse stehen ca. zwei bis zweieinhalb Monate nach Ablauf eines Monats zur Verfügung. Das Jahresergebnis liegt dementsprechend ca. Mitte März des Folgejahres vor.

## Erhebungsmerkmale

Die Erhebungsmerkmale der Gewerbeanzeigenstatistik umfassen im Wesentlichen die angemeldete Tätigkeit, die Angabe Haupt- oder Nebenerwerb, das Datum des Beginns der angemeldeten Tätigkeit, die Art des angemeldeten Betriebes, die Zahl der bei Geschäftsaufnahme tätigen Personen nach Voll- und Teilzeit, die Angabe Hauptniederlassung, Zweigniederlassung oder Zweigstelle, den Grund der Gewerbeanzeige und das Datum der Erstattung der Gewerbeanzeige sowie die personenbezogenen Merkmale Geschlecht und Staatsangehörigkeit

## Regionale Ebene

Die Ergebnisse werden in dieser Veröffentlichung bis auf Kreisebene nachgewiesen. Ergebnisse in tieferer regionaler Gliederung können auf Anfrage bereitgestellt werden.

## Vergleichbarkeit / Klassifikationen

Die Ergebnisse dieser Veröffentlichung nach Wirtschaftszweigen sind nach der aktuell gültigen Klassifikation der Wirtschaftszweige gegliedert, d. h. auf Basis der WZ 2008. Eine Vergleichbarkeit mit Ergebnissen früherer Jahre, die nach einer älteren Klassifikation der Wirtschaftszweige (WZ 1993, WZ 2003) gegliedert sind, ist nur mit Einschränkungen bzw. gar nicht möglich. Der Wirtschaftszweig ist in der Gewerbeanzeigenstatistik nur bis auf die Ebene des Dreistellers durchgängig verfügbar.

# Glossar

## Aufgabe eines Gewerbes

Erfolgt entweder durch vollständige Aufgabe oder durch Umwandlung.

## Betriebsaufgabe

Aufgabe eines Gewerbebetriebes mit einer erwarteten größeren wirtschaftlichen Bedeutung. Sie kann durch eine juristische Person, eine Gesellschaft ohne Rechtspersönlichkeit (Personengesellschaft) oder eine natürliche Person erfolgen. Bei einer natürlichen Person, die eine Hauptniederlassung abmeldet, ist Voraussetzung, dass sie entweder in das Handelsregister eingetragen war oder aber eine Handwerkskarte besitzt oder zuletzt mindestens einen Arbeitnehmer beschäftigt hat.

## Betriebsgründung

Gründung eines Betriebes mit einer erwarteten größeren wirtschaftlichen Bedeutung. Sie kann durch eine juristische Person, eine Gesellschaft ohne Rechtspersönlichkeit (Personengesellschaft) oder eine natürliche Person erfolgen. Bei einer natürlichen Person, die eine Hauptniederlassung anmeldet, ist Voraussetzung, dass sie entweder in das Handelsregister eingetragen ist oder aber eine Handwerkskarte besitzt oder mindestens einen Arbeitnehmer beschäftigt.

## Fortzug eines Gewerbes

Verlagerung des Betriebes aus dem Bezirk des nachweisenden Gewerbeamtes.

## Gewerbe

Nicht sozialwidrige, selbstständige, auf Dauer und Gewinnerzielung angelegte sowie im eigenen Namen und auf eigene Rechnung ausgeübte Tätigkeit. Nicht zum Gewerbe zählen u. a. die Urproduktion (z. B. Land- und Forstwirtschaft oder Bergbau), die freien Berufe und die Verwaltung des eigenen Vermögens.

## Gewerbeabmeldung

Eine Gewerbeabmeldung betrifft die Aufgabe, den Fortzug oder die Übergabe einer Hauptniederlassung, einer Zweigniederlassung oder einer Zweigstelle eines Gewerbes. Anzeigepflichtige Gewerbebetreibende sind Einzelgewerbebetreibende (d. h. natürliche Personen), geschäftsführende Gesellschafter von Personengesellschaften und juristische Personen, wobei juristische Personen ihrer Gewerbeanzeigepflicht durch Handeln ihres Vertretungsberechtigten nachkommen.

## Gewerbebeanmeldung

Eine Gewerbebeanmeldung betrifft die Neuerrichtung, den Zuzug oder die Übernahme einer Hauptniederlassung, einer Zweigniederlassung oder einer Zweigstelle eines Gewerbes. Anzeigepflichtige Gewerbebetreibende sind Einzelgewerbebetreibende (d. h. natürliche Personen), geschäftsführende Gesellschafter von Personengesellschaften und juristische Personen, wobei juristische Personen ihrer Gewerbeanzeigepflicht durch Handeln ihres Vertretungsberechtigten nachkommen.

## Gewerbeanzeige

Eine Gewerbeanzeige hat eine Gewerbebeanmeldung, eine Gewerbeummeldung oder eine Gewerbeabmeldung zum Gegenstand. Es besteht eine Anzeigepflicht.

## Hauptniederlassung

Mittelpunkt des Geschäftsverkehrs eines Betriebes, der sich bei Personengesellschaften (KG, OHG, GmbH & Co. KG, GbR, GmbH & Co. OHG u.a.) und juristischen Personen am Sitz des Unternehmens befindet. Eine Hauptniederlassung liegt auch dann vor, wenn daneben keine Zweigniederlassung oder unselbständige Zweigstelle betrieben wird.

## **Neuerrichtung eines Gewerbes**

Erfolgt entweder durch Neugründung oder durch Umwandlung.

## **Neugründung eines Gewerbes**

Entweder eine Betriebsgründung oder eine sonstige Neugründung.

## **Sonstige Neugründung**

Gründung eines Kleinunternehmens oder eines Nebenerwerbsbetriebes. Bei der Gründung eines Kleinunternehmens gründet ein Nichtkaufmann eine Hauptniederlassung. Diese ist nicht im Handelsregister eingetragen, besitzt keine Handwerkskarte und beschäftigt keine Arbeitnehmer.

## **Sonstige Stilllegung**

Eine sonstige Stilllegung ist die Aufgabe eines Kleinunternehmens oder eines Nebenerwerbsbetriebes. Bei der Aufgabe eines Kleinunternehmens gibt ein Nichtkaufmann eine Hauptniederlassung vollständig auf. Diese war nicht im Handelsregister eingetragen, hat keine Handwerkskarte besessen und keine Arbeitnehmer beschäftigt.

## **Unselbständige Zweigstelle**

Feste örtliche Anlagen oder Einrichtungen, die der Ausübung eines stehenden Gewerbes dienen (z.B. ein Auslieferungslager), jedoch nicht die Bedingungen einer Zweigniederlassung erfüllen.

## **Vollständige Aufgabe**

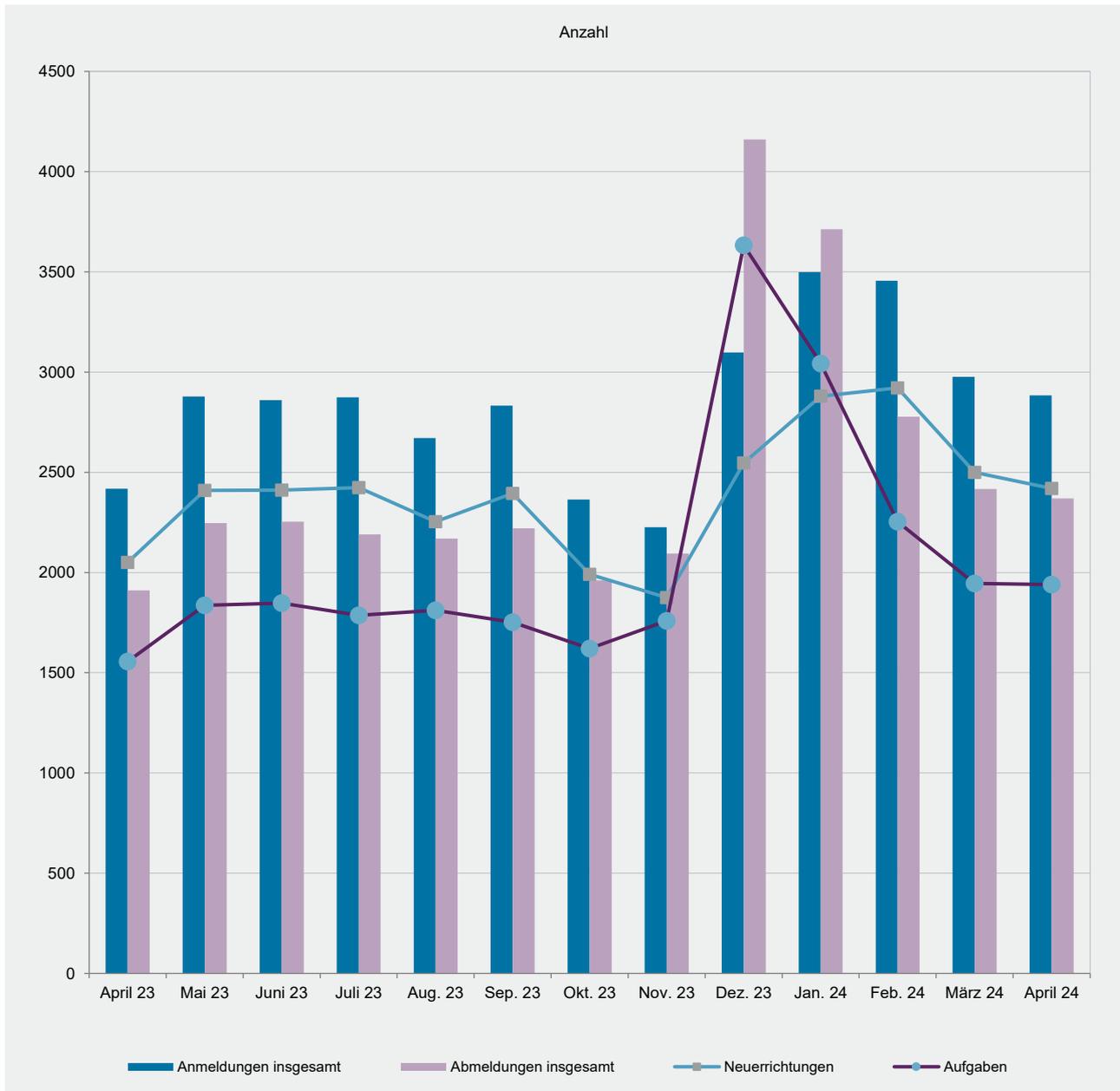
Entweder eine Betriebsaufgabe oder eine sonstige Stilllegung.

## **Zuzug eines Gewerbes**

Verlagerung des Betriebes in den Bereich einer anderen Meldebehörde.

## **Zweigniederlassung**

Betriebe mit selbständiger Organisation, selbständigen Betriebsmitteln und gesonderter Buchführung, dessen Leiter Geschäfte selbständig abzuschließen und durchzuführen befugt ist.



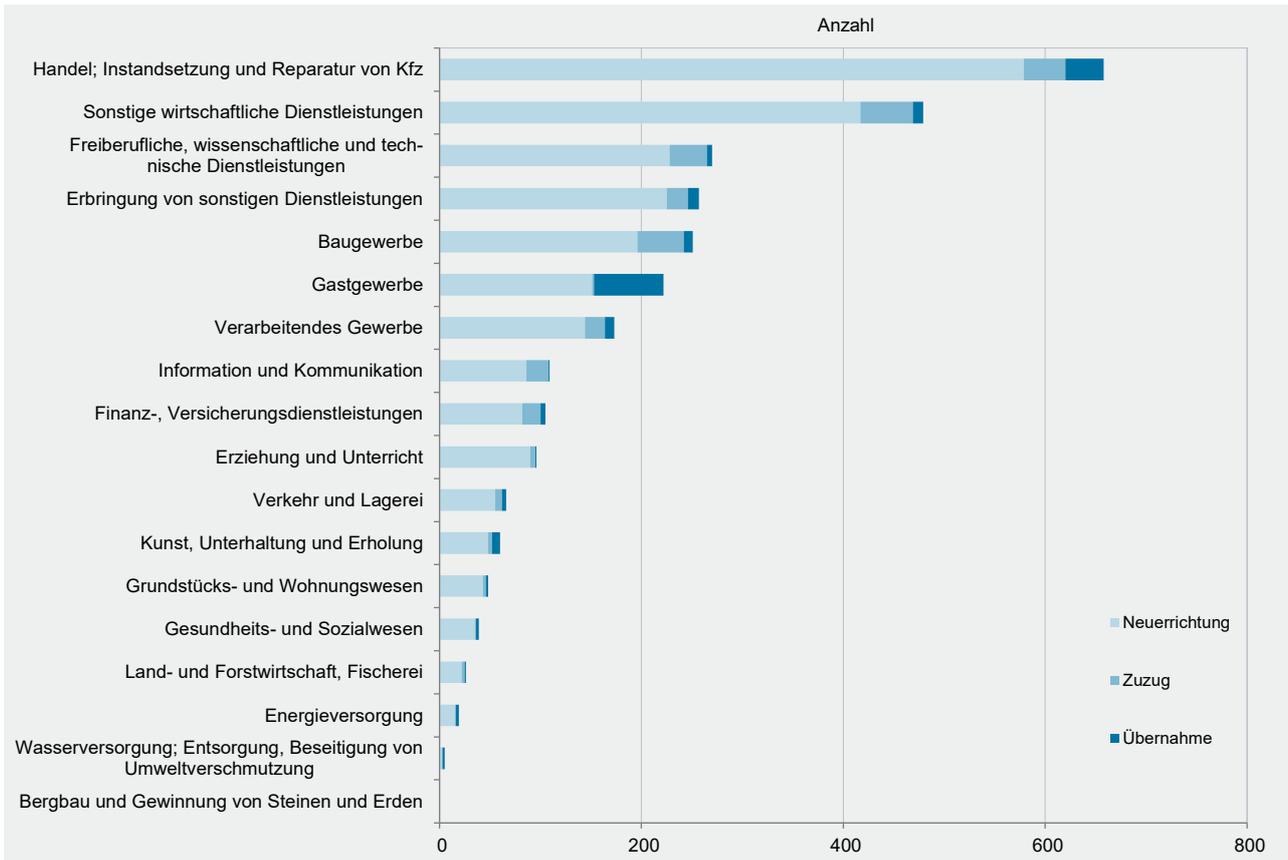


WZ 2008	Wirtschaftszweig	Anmeldungen im April 2024				Veränderung zum März 2024			
		ins- gesamt	davon			ins- gesamt	davon		
			Neuer- richtung	Zuzug	Über- nahme		Neuer- richtung	Zuzug	Über- nahme
Anzahl				%					
A	Land- und Forstwirtschaft, Fischerei	26	22	3	1	18,2	22,2	0,0	0,0
B	Bergbau und Gewinnung von Steinen und Erden	-	-	-	-	0,0	0,0	0,0	0,0
C	Verarbeitendes Gewerbe	173	144	20	9	-10,4	-12,7	66,7	-43,8
	darunter								
10	Herstellung von Nahrungs- und Futtermitteln	16	12	2	2	0,0	33,3	x	-71,4
11	Getränkeherstellung	-	-	-	-	x	x	x	0,0
13	Herstellung von Textilien	14	14	-	-	-33,3	-26,3	x	x
14	Herstellung von Bekleidung	10	10	-	-	-16,7	-9,1	x	0,0
16	Herstellung von Holz-, Flecht-, Korb- und Korkwaren (ohne Möbel)	14	11	1	2	133,3	120,0	0,0	x
18	Herstellung von Druckerzeugnissen; Vervielfältigung von Ton-, Bild- und Datenträgern	12	12	-	-	-25,0	-14,3	x	x
25	Herstellung von Metallerzeugnissen	15	11	3	1	-11,8	0,0	0,0	-66,7
26	Herstellung von Datenverarbeitungsgeräten, elektrischen und optischen Erzeugnissen	-	-	-	-	0,0	0,0	0,0	0,0
27	Herstellung von elektrischen Ausrüstungen	3	-	3	-	200,0	x	x	0,0
28	Maschinenbau	3	1	-	2	50,0	-50,0	0,0	x
29	Herstellung von Kraftwagen u. Kraftwagenteilen	-	-	-	-	0,0	0,0	0,0	0,0
31	Herstellung von Möbeln	3	2	1	-	50,0	100,0	0,0	0,0
D	Energieversorgung	19	16	-	3	18,8	23,1	x	200,0
E	Wasserversorgung; Entsorgung, Beseitigung von Umweltverschmutzung	5	3	-	2	400,0	200,0	0,0	x
F	Baugewerbe	251	196	46	9	5,5	1,0	27,8	12,5
G	Handel; Instandsetzung und Reparatur von Kfz	658	579	41	38	-0,6	3,9	-38,8	0,0
	darunter								
45	Kfz-Handel; Instandsetzung u. Reparatur von Kfz	94	80	9	5	20,5	31,1	-30,8	25,0
46	Handelsvermittlung und Großhandel (ohne Kfz)	155	135	15	5	-1,9	3,1	-34,8	25,0
47	Einzelhandel (ohne Kfz)	409	364	17	28	-4,0	-0,3	-45,2	-6,7
H	Verkehr und Lagerei	66	55	7	4	-2,9	-6,8	75,0	-20,0
	darunter								
49	Landverkehr und Transport in Rohrfernleitungen	48	41	5	2	9,1	7,9	66,7	-33,3
53	Post-, Kurier- und Expressdienste	10	9	-	1	-9,1	0,0	x	0,0
I	Gastgewerbe	222	151	2	69	-1,3	-1,3	x	-4,2
55	Beherbergung	18	10	-	8	-10,0	-33,3	0,0	60,0
56	Gastronomie	204	141	2	61	-0,5	2,2	x	-9,0
J	Information und Kommunikation	109	86	22	1	-22,1	-32,3	69,2	x
	darunter								
58	Verlagswesen	-	-	-	-	x	x	x	0,0
61	Telekommunikation	-	-	-	-	x	x	0,0	0,0
62	Erbringung von Dienstleistungen der Informationstechnologie	76	62	13	1	-22,4	-31,1	62,5	x
63	Informationsdienstleistungen	10	9	1	-	-9,1	-18,2	x	0,0
K	Finanz-, Versicherungsdienstleistungen	105	82	18	5	-5,4	1,2	-18,2	-37,5
	darunter								
66	Mit Finanz- und Versicherungsdienstleistungen verbundene Tätigkeiten	82	64	15	3	-1,2	12,3	-21,1	-57,1
L	Grundstücks- und Wohnungswesen	48	43	3	2	-28,4	-8,5	-82,4	-33,3
M	Freiberufliche, wissenschaftliche und technische Dienstleistungen	270	228	37	5	-6,9	-5,8	-11,9	-16,7
	darunter								
70	Verwaltung und Führung von Unternehmen; Unternehmensberatung	37	29	7	1	0,0	3,6	-22,2	x
73	Werbung und Marktforschung	78	68	9	1	9,9	9,7	28,6	-50,0
N	Sonstige wirtschaftliche Dienstleistungen	479	417	52	10	-8,1	-11,5	15,6	100,0
	darunter								
77	Vermietung von beweglichen Sachen	42	34	6	2	-16,0	-27,7	200,0	100,0
78	Vermietung und Überlassung von Arbeitskräften	9	7	2	-	12,5	-12,5	x	0,0
79	Reisebüros, -veranstalter und sonstige Reservierungsdienstleistungen	12	11	1	-	9,1	22,2	-50,0	0,0
81	Gebäudebetreuung; Garten- und Landschaftsbau	203	181	18	4	-6,5	-9,5	12,5	300,0
P	Erziehung und Unterricht	96	90	5	1	-4,0	-3,2	-16,7	0,0
Q	Gesundheits- und Sozialwesen	39	35	1	3	11,4	6,1	-50,0	x
R	Kunst, Unterhaltung und Erholung	60	48	4	8	3,4	2,1	-42,9	100,0
S	Erbringung von sonstigen Dienstleistungen	257	225	21	11	12,2	13,1	0,0	22,2
	Sonstige Tätigkeiten	-	-	-	-	0,0	0,0	0,0	0,0
	<b>Insgesamt</b>	<b>2 883</b>	<b>2 420</b>	<b>282</b>	<b>181</b>	<b>-3,1</b>	<b>-3,2</b>	<b>-5,7</b>	<b>2,3</b>

WZ 2008	Wirtschaftszweig	Abmeldungen im April 2024				Veränderung zum März 2024			
		ins- gesamt	davon			ins- gesamt	davon		
			Aufgabe	Fortzug	Über- gabe		Aufgabe	Fortzug	Über- gabe
Anzahl				%					
A	Land- und Forstwirtschaft, Fischerei	11	9	1	1	-52,2	-50,0	-66,7	-50,0
B	Bergbau und Gewinnung von Steinen und Erden	-	-	-	-	0,0	0,0	0,0	0,0
C	Verarbeitendes Gewerbe	134	104	16	14	-20,2	-13,3	100,0	-65,0
	darunter								
10	Herstellung von Nahrungs- und Futtermitteln	21	15	1	5	-60,4	-37,5	x	-82,8
11	Getränkeherstellung	3	2	1	-	50,0	100,0	x	x
13	Herstellung von Textilien	11	8	2	1	83,3	60,0	x	0,0
14	Herstellung von Bekleidung	12	11	1	-	33,3	22,2	x	0,0
16	Herstellung von Holz-, Flecht-, Korb- und Korkwaren (ohne Möbel)	12	8	1	3	71,4	33,3	0,0	x
18	Herstellung von Druckerzeugnissen; Vervielfältigung von Ton-, Bild- und Datenträgern	6	5	1	-	20,0	25,0	0,0	0,0
25	Herstellung von Metallerzeugnissen	12	8	1	3	-33,3	-42,9	0,0	0,0
26	Herstellung von Datenverarbeitungsgeräten, elektrischen und optischen Erzeugnissen	1	1	-	-	0,0	x	0,0	x
27	Herstellung von elektrischen Ausrüstungen	1	-	-	1	x	0,0	0,0	x
28	Maschinenbau	3	3	-	-	0,0	0,0	0,0	0,0
29	Herstellung von Kraftwagen u. Kraftwagenteilen	1	1	-	-	x	x	0,0	0,0
31	Herstellung von Möbeln	1	-	1	-	-66,7	x	0,0	0,0
D	Energieversorgung	20	16	1	3	33,3	77,8	-50,0	-25,0
E	Wasserversorgung; Entsorgung, Beseitigung von Umweltverschmutzung	2	2	-	-	0,0	0,0	0,0	0,0
F	Baugewerbe	203	161	32	10	-5,6	4,5	-33,3	-23,1
G	Handel; Instandsetzung und Reparatur von Kfz	558	457	58	43	-6,1	-9,5	16,0	10,3
	darunter								
45	Kfz-Handel; Instandsetzung u. Reparatur von Kfz	59	44	10	5	-25,3	-32,3	-16,7	150,0
46	Handelsvermittlung und Großhandel (ohne Kfz)	129	103	21	5	-12,8	-24,3	133,3	66,7
47	Einzelhandel (ohne Kfz)	370	310	27	33	0,8	2,0	-6,9	-2,9
H	Verkehr und Lagerei	62	55	2	5	-11,4	-12,7	-50,0	66,7
	darunter								
49	Landverkehr und Transport in Rohrfernleitungen	50	43	2	5	6,4	-2,3	100,0	150,0
53	Post-, Kurier- und Expressdienste	5	5	-	-	-54,5	-44,4	x	x
I	Gastgewerbe	195	159	4	32	3,7	10,4	33,3	-22,0
55	Beherbergung	16	14	2	-	-30,4	-26,3	x	x
56	Gastronomie	179	145	2	32	8,5	16,0	-33,3	-13,5
J	Information und Kommunikation	91	71	18	2	-9,0	-15,5	50,0	-50,0
	darunter								
58	Verlagswesen	1	1	-	-	0,0	x	0,0	x
61	Telekommunikation	1	1	-	-	x	x	0,0	0,0
62	Erbringung von Dienstleistungen der Informationstechnologie	57	45	11	1	-23,0	-26,2	0,0	-50,0
63	Informationsdienstleistungen	8	7	-	1	60,0	75,0	0,0	0,0
K	Finanz-, Versicherungsdienstleistungen	93	72	18	3	5,7	16,1	-14,3	-40,0
	darunter								
66	Mit Finanz- und Versicherungsdienstleistungen verbundene Tätigkeiten	85	67	16	2	7,6	19,6	-15,8	-50,0
L	Grundstücks- und Wohnungswesen	35	26	8	1	-42,6	-50,0	14,3	-50,0
M	Freiberufliche, wissenschaftliche und technische Dienstleistungen	227	186	39	2	12,4	15,5	2,6	-33,3
	darunter								
70	Verwaltung und Führung von Unternehmen; Unternehmensberatung	39	33	6	-	85,7	94,1	50,0	0,0
73	Werbung und Marktforschung	76	66	10	-	-5,0	-1,5	-16,7	x
N	Sonstige wirtschaftliche Dienstleistungen	354	302	44	8	3,5	5,6	-13,7	60,0
	darunter								
77	Vermietung von beweglichen Sachen	28	24	3	1	47,4	60,0	50,0	-50,0
78	Vermietung und Überlassung von Arbeitskräften	5	3	2	-	-58,3	-62,5	-50,0	0,0
79	Reisebüros, -veranstalter und sonstige Reservierungsdienstleistungen	8	6	2	-	33,3	20,0	100,0	0,0
81	Gebäudebetreuung; Garten- und Landschaftsbau	160	142	15	3	8,1	11,8	-16,7	0,0
P	Erziehung und Unterricht	52	41	7	4	-31,6	-32,8	-41,7	33,3
Q	Gesundheits- und Sozialwesen	61	56	3	2	96,8	107,4	-25,0	x
R	Kunst, Unterhaltung und Erholung	49	38	7	4	-3,9	-2,6	0,0	-20,0
S	Erbringung von sonstigen Dienstleistungen	222	185	28	9	16,2	17,1	75,0	-47,1
	Sonstige Tätigkeiten	-	-	-	-	0,0	0,0	0,0	0,0
	<b>Insgesamt</b>	<b>2 369</b>	<b>1 940</b>	<b>286</b>	<b>143</b>	<b>-2,0</b>	<b>-0,3</b>	<b>0,0</b>	<b>-23,1</b>

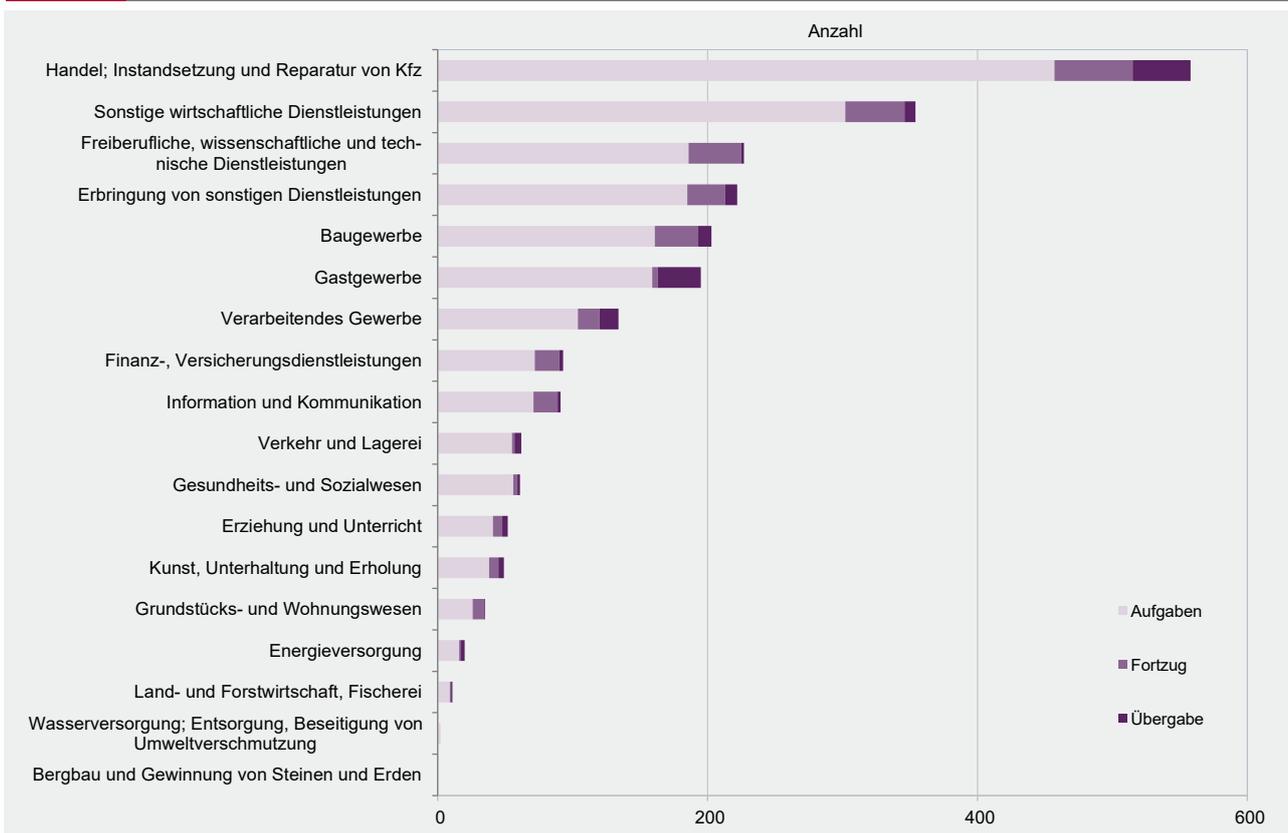
G 2

Gewerbeabmeldungen im April 2024 nach Wirtschaftszweigabschnitten



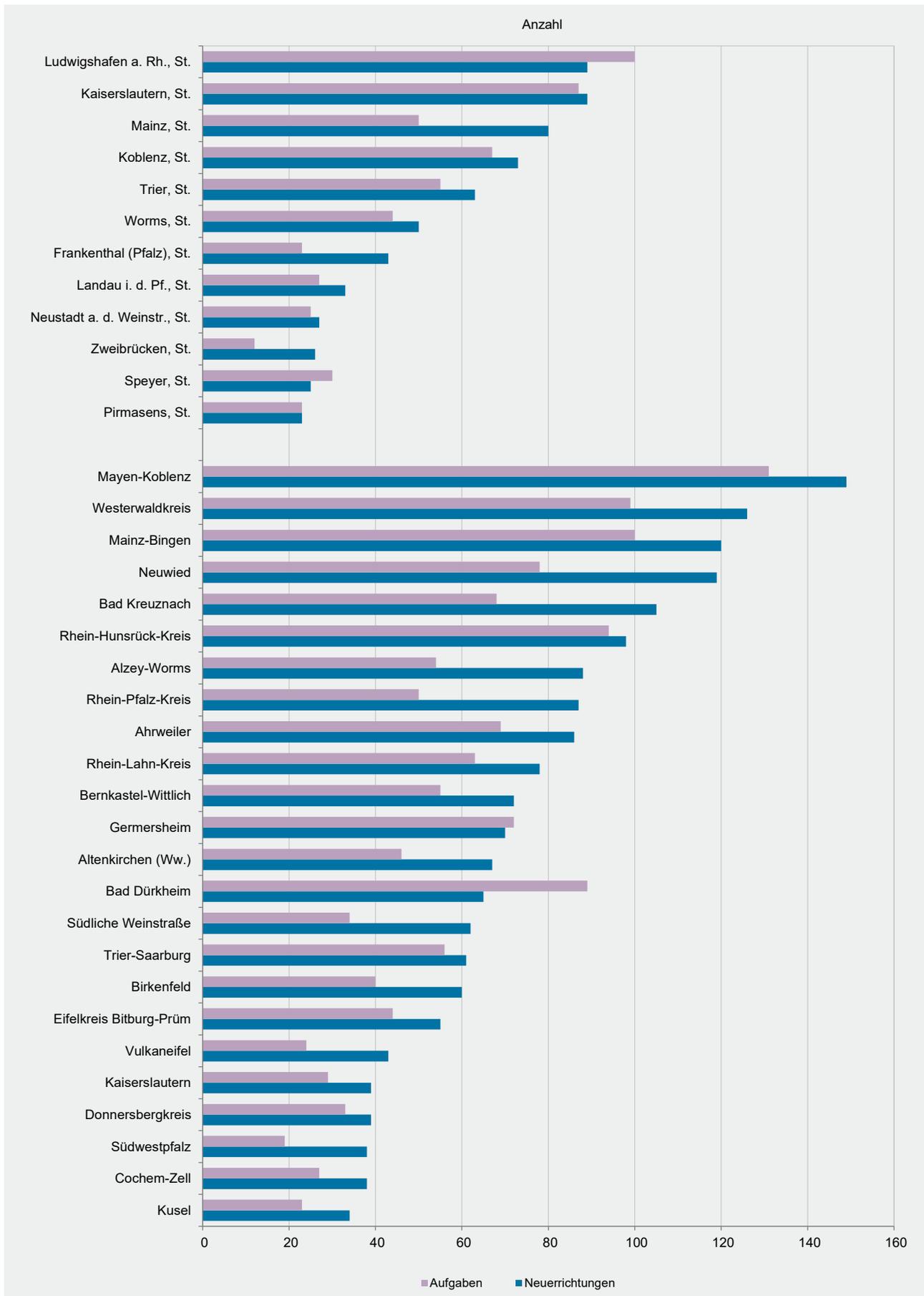
G 3

Gewerbeabmeldungen im April 2024 nach Wirtschaftszweigabschnitten



Verwaltungsbereich	Anmeldungen im April 2024				Veränderung zum März 2024			
	ins- gesamt	davon			ins- gesamt	davon		
		Neuer- richtung	Zuzug	Über- nahme		Neuer- richtung	Zuzug	Über- nahme
Anzahl				%				
Frankenthal (Pfalz), St.	46	43	1	2	31,4	48,3	-66,7	-33,3
Kaiserslautern, St.	98	89	2	7	104,2	107,0	-33,3	250,0
Koblenz, St.	91	73	10	8	-4,2	-3,9	25,0	-27,3
Landau i. d. Pf., St.	36	33	3	-	2,9	-2,9	200,0	0,0
Ludwigshafen a. Rh., St.	104	89	8	7	-22,4	-26,4	0,0	40,0
Mainz, St.	89	80	8	1	-56,2	-56,8	-27,3	-85,7
Neustadt a. d. Weinstr., St.	30	27	2	1	-61,5	-64,0	0,0	0,0
Pirmasens, St.	25	23	2	-	-32,4	-32,4	-33,3	0,0
Speyer, St.	33	25	2	6	-25,0	-30,6	0,0	0,0
Trier, St.	77	63	6	8	4,1	-1,6	50,0	33,3
Worms, St.	59	50	2	7	-6,3	-7,4	0,0	0,0
Zweibrücken, St.	29	26	2	1	26,1	30,0	100,0	-50,0
Ahrweiler	100	86	8	6	3,1	10,3	-42,9	20,0
Altenkirchen (Ww.)	75	67	8	-	-10,7	-2,9	0,0	x
Alzey-Worms	97	88	8	1	-11,8	3,5	-50,0	-88,9
Bad Dürkheim	86	65	17	4	30,3	16,1	142,9	33,3
Bad Kreuznach	116	105	7	4	-2,5	1,0	-30,0	-20,0
Bernkastel-Wittlich	101	72	10	19	32,9	16,1	66,7	137,5
Birkenfeld	67	60	3	4	34,0	36,4	-50,0	x
Cochem-Zell	52	38	7	7	4,0	-17,4	133,3	x
Donnersbergkreis	41	39	2	-	-32,8	-30,4	-50,0	x
Eifelkreis Bitburg-Prüm	64	55	3	6	25,5	19,6	0,0	200,0
Germersheim	93	70	20	3	-7,9	-11,4	42,9	-62,5
Kaiserslautern	46	39	2	5	-34,3	-31,6	-77,8	25,0
Kusel	41	34	4	3	20,6	17,2	33,3	50,0
Mainz-Bingen	149	120	19	10	16,4	16,5	46,2	-16,7
Mayen-Koblenz	169	149	14	6	11,2	7,2	100,0	0,0
Neuwied	142	119	19	4	14,5	20,2	0,0	-33,3
Rhein-Hunsrück-Kreis	113	98	9	6	41,3	44,1	125,0	-25,0
Rhein-Lahn-Kreis	95	78	10	7	-3,1	0,0	-28,6	16,7
Rhein-Pfalz-Kreis	107	87	15	5	-28,7	-23,0	-44,4	-50,0
Südliche Weinstraße	82	62	15	5	22,4	5,1	87,5	x
Südwestpfalz	46	38	5	3	-17,9	-7,3	-50,0	-40,0
Trier-Saarburg	78	61	5	12	-10,3	-3,2	-73,7	140,0
Vulkaneifel	56	43	6	7	36,6	43,3	0,0	40,0
Westerwaldkreis	150	126	18	6	-3,2	0,8	-14,3	-33,3
Rheinland-Pfalz	2 883	2 420	282	181	-3,1	-3,2	-5,7	2,3
kreisfreie Städte	717	621	48	48	-17,5	-19,5	0,0	-4,0
Landkreise	2 166	1 799	234	133	2,8	4,0	-6,8	4,7
Industrie- und Handelskammer								
Kammerbezirk Koblenz	1 170	999	113	58	6,0	7,9	-0,9	-9,4
Kammerbezirk Pfalz	943	789	102	52	-9,2	-10,5	-2,9	0,0
Kammerbezirk Rheinhessen	394	338	37	19	-21,8	-20,8	-11,9	-45,7
Kammerbezirk Trier	376	294	30	52	14,3	10,9	-21,1	100,0

Verwaltungsbereich	Abmeldungen im April 2024				Veränderung zum März 2024			
	ins- gesamt	davon			ins- gesamt	davon		
		Aufgabe	Fortzug	Über- gabe		Aufgabe	Fortzug	Über- gabe
Anzahl				%				
Frankenthal (Pfalz), St.	28	23	1	4	-17,6	-8,0	-83,3	33,3
Kaiserslautern, St.	100	87	10	3	177,8	200,0	42,9	x
Koblenz, St.	89	67	14	8	14,1	8,1	40,0	33,3
Landau i. d. Pf., St.	32	27	5	-	3,2	17,4	-16,7	x
Ludwigshafen a. Rh., St.	126	100	18	8	-3,1	-10,7	38,5	60,0
Mainz, St.	61	50	9	2	-66,7	-63,8	-18,2	-94,1
Neustadt a. d. Weinstr., St.	28	25	2	1	-48,1	-34,2	-84,6	-66,7
Pirmasens, St.	23	23	-	-	0,0	15,0	x	0,0
Speyer, St.	35	30	1	4	59,1	100,0	-80,0	100,0
Trier, St.	69	55	9	5	15,0	22,2	12,5	-28,6
Worms, St.	50	44	4	2	-13,8	2,3	-50,0	-71,4
Zweibrücken, St.	15	12	2	1	-40,0	-40,0	-33,3	-50,0
Ahrweiler	85	69	11	5	21,4	19,0	37,5	25,0
Altenkirchen (Ww.)	56	46	7	3	-3,4	-4,2	16,7	-25,0
Alzey-Worms	69	54	13	2	-34,9	-35,7	-7,1	-75,0
Bad Dürkheim	109	89	14	6	78,7	81,6	100,0	20,0
Bad Kreuznach	77	68	5	4	-13,5	-5,6	-54,5	-33,3
Bernkastel-Wittlich	66	55	3	8	-14,3	-15,4	-66,7	166,7
Birkenfeld	52	40	8	4	15,6	2,6	166,7	33,3
Cochem-Zell	36	27	4	5	0,0	-18,2	100,0	400,0
Donnersbergkreis	36	33	3	-	-25,0	-23,3	-25,0	x
Eifelkreis Bitburg-Prüm	49	44	4	1	22,5	41,9	-33,3	-66,7
Germersheim	81	72	8	1	12,5	26,3	-20,0	-80,0
Kaiserslautern	37	29	5	3	-15,9	-21,6	66,7	-25,0
Kusel	24	23	-	1	-14,3	-11,5	x	x
Mainz-Bingen	121	100	12	9	9,0	17,6	20,0	-43,8
Mayen-Koblenz	158	131	22	5	42,3	48,9	10,0	66,7
Neuwied	96	78	12	6	2,1	-2,5	20,0	50,0
Rhein-Hunsrück-Kreis	112	94	8	10	67,2	67,9	60,0	66,7
Rhein-Lahn-Kreis	71	63	4	4	-21,1	-10,0	-69,2	-42,9
Rhein-Pfalz-Kreis	73	50	19	4	-25,5	-36,7	58,3	-42,9
Südliche Weinstraße	54	34	14	6	-8,5	-30,6	55,6	x
Südwestpfalz	29	19	5	5	-42,0	-56,8	66,7	66,7
Trier-Saarburg	73	56	10	7	15,9	16,7	25,0	0,0
Vulkaneifel	27	24	1	2	-6,9	-4,0	0,0	-33,3
Westerwaldkreis	122	99	19	4	-10,9	-9,2	11,8	-63,6
Rheinland-Pfalz	2 369	1 940	286	143	-2,0	-0,3	0,0	-23,1
kreisfreie Städte	656	543	75	38	-10,6	-4,7	-19,4	-46,5
Landkreise	1 713	1 397	211	105	1,8	1,6	9,3	-8,7
Industrie- und Handelskammer								
Kammerbezirk Koblenz	954	782	114	58	9,0	9,4	8,6	5,5
Kammerbezirk Pfalz	830	676	107	47	1,8	1,5	0,9	9,3
Kammerbezirk Rheinhessen	301	248	38	15	-34,3	-29,1	-11,6	-76,9
Kammerbezirk Trier	284	234	27	23	5,6	9,3	-15,6	0,0



WZ 2008	Wirtschaftszweig	Neugründungen						Gewerbetreibende	
		ins- gesamt	Betriebsgründungen			sonstige Neugründ.		ins- gesamt	darunter: weiblich
			ins- gesamt	Haupt- nieder- lassung	Zweignie- derlassung unselbst. Zweigstelle	ins- gesamt	darunter: Neben- erwerb		
Anzahl									
A	Land- und Forstwirtschaft, Fischerei	22	1	1	-	21	15	23	7
B	Bergbau und Gewinnung von Steinen und Erden	-	-	-	-	-	-	-	-
C	Verarbeitendes Gewerbe	144	26	18	8	118	88	161	79
	darunter								
10	Herstellung von Nahrungs- und Futtermitteln	12	4	2	2	8	6	14	8
11	Getränkeherstellung	-	-	-	-	-	-	-	-
13	Herstellung von Textilien	14	-	-	-	14	8	14	11
14	Herstellung von Bekleidung	10	1	1	-	9	8	10	9
16	Herstellung von Holz-, Flecht-, Korb- und Korkwaren (ohne Möbel)	11	1	1	-	10	5	13	4
18	Herstellung von Druckerzeugnissen; Vervielfältigung von Ton-, Bild- und Datenträgern	12	-	-	-	12	11	13	5
25	Herstellung von Metallerzeugnissen	11	6	3	3	5	3	13	-
26	Herstellung von Datenverarbeitungsgeräten, elektrischen und optischen Erzeugnissen	-	-	-	-	-	-	-	-
27	Herstellung von elektrischen Ausrüstungen	-	-	-	-	-	-	-	-
28	Maschinenbau	1	1	1	-	-	-	1	-
29	Herstellung von Kraftwagen u. Kraftwagenteilen	-	-	-	-	-	-	-	-
31	Herstellung von Möbeln	2	-	-	-	2	1	3	-
D	Energieversorgung	16	5	5	-	11	7	22	5
E	Wasserversorgung; Entsorgung, Beseitigung von Umweltverschmutzung	3	2	2	-	1	1	3	-
F	Baugewerbe	196	53	52	1	143	80	212	16
G	Handel; Instandsetzung und Reparatur von Kfz	576	90	57	33	486	329	636	206
	darunter								
45	Kfz-Handel; Instandsetzung u. Reparatur von Kfz	80	22	15	7	58	38	86	6
46	Handelsvermittlung und Großhandel (ohne Kfz)	135	24	17	7	111	69	141	63
47	Einzelhandel (ohne Kfz)	361	44	25	19	317	222	409	137
H	Verkehr und Lagerei	55	10	5	5	45	16	60	7
	darunter								
49	Landverkehr und Transport in Rohrfernleitungen	41	8	5	3	33	13	46	4
53	Post-, Kurier- und Expressdienste	9	-	-	-	9	3	9	3
I	Gastgewerbe	151	56	45	11	95	36	170	49
55	Beherbergung	10	4	1	3	6	3	13	5
56	Gastronomie	141	52	44	8	89	33	157	44
J	Information und Kommunikation	86	16	14	2	70	46	92	25
	darunter								
58	Verlagswesen	-	-	-	-	-	-	-	-
61	Telekommunikation	-	-	-	-	-	-	-	-
62	Erbringung von Dienstleistungen der Informationstechnologie	62	13	11	2	49	32	68	20
63	Informationsdienstleistungen	9	3	3	-	6	4	9	3
K	Finanz-, Versicherungsdienstleistungen	82	20	18	2	62	32	87	16
	darunter								
66	Mit Finanz- und Versicherungsdienstleistungen verbundene Tätigkeiten	64	6	4	2	58	28	65	14
L	Grundstücks- und Wohnungswesen	43	14	12	2	29	19	51	14
M	Freiberufliche, wissenschaftliche und technische Dienstleistungen	227	35	30	5	192	142	245	105
	darunter								
70	Verwaltung und Führung von Unternehmen; Unternehmensberatung	28	10	9	1	18	14	30	5
73	Werbung und Marktforschung	68	2	2	-	66	48	70	41
N	Sonstige wirtschaftliche Dienstleistungen	408	46	40	6	362	246	431	102
	darunter								
77	Vermietung von beweglichen Sachen	34	4	4	-	30	27	42	6
78	Vermietung und Überlassung von Arbeitskräften	7	1	1	-	6	2	8	2
79	Reisebüros, -veranstalter und sonstige Reservierungsdienstleistungen	11	2	1	1	9	7	11	5
81	Gebäudebetreuung; Garten- und Landschaftsbau	181	22	21	1	159	109	184	35
P	Erziehung und Unterricht	90	11	6	5	79	50	103	55
Q	Gesundheits- und Sozialwesen	35	7	6	1	28	16	39	23
R	Kunst, Unterhaltung und Erholung	48	9	2	7	39	29	58	16
S	Erbringung von sonstigen Dienstleistungen	225	33	27	6	192	120	232	167
	Sonstige Tätigkeiten	-	-	-	-	-	-	-	-
	<b>Insgesamt</b>	<b>2 407</b>	<b>434</b>	<b>340</b>	<b>94</b>	<b>1 973</b>	<b>1 272</b>	<b>2 625</b>	<b>892</b>

WZ 2008	Wirtschaftszweig	Vollständige Aufgaben						Gewerbetreibende	
		ins- gesamt	Betriebsaufgaben			sonstige Stillleg.		ins- gesamt	darunter: weiblich
			ins- gesamt	Haupt- nieder- lassung	Zweignie- derlassung unselbst. Zweigstelle	ins- gesamt	darunter: Neben- erwerb		
Anzahl									
A	Land- und Forstwirtschaft, Fischerei	9	1	1	-	8	7	10	2
B	Bergbau und Gewinnung von Steinen und Erden	-	-	-	-	-	-	-	-
C	Verarbeitendes Gewerbe	102	27	19	8	75	48	108	49
	darunter								
10	Herstellung von Nahrungs- und Futtermitteln	15	9	5	4	6	1	15	1
11	Getränkeherstellung	2	-	-	-	2	-	2	1
13	Herstellung von Textilien	8	-	-	-	8	6	8	6
14	Herstellung von Bekleidung	11	-	-	-	11	8	11	10
16	Herstellung von Holz-, Flecht-, Korb- und Korkwaren (ohne Möbel)	7	1	1	-	6	2	8	1
18	Herstellung von Druckerzeugnissen; Vervielfältigung von Ton-, Bild- und Datenträgern	5	1	1	-	4	3	5	3
25	Herstellung von Metallerzeugnissen	8	4	3	1	4	1	8	1
26	Herstellung von Datenverarbeitungsgeräten, elektrischen und optischen Erzeugnissen	1	-	-	-	1	1	1	-
27	Herstellung von elektrischen Ausrüstungen	-	-	-	-	-	-	-	-
28	Maschinenbau	2	2	1	1	-	-	3	-
29	Herstellung von Kraftwagen u. Kraftwagenteilen	1	-	-	-	1	-	1	-
31	Herstellung von Möbeln	-	-	-	-	-	-	-	-
D	Energieversorgung	14	2	2	-	12	10	16	5
E	Wasserversorgung; Entsorgung, Beseitigung von Umweltverschmutzung	2	2	2	-	-	-	3	1
F	Baugewerbe	161	19	14	5	142	49	160	10
G	Handel; Instandsetzung und Reparatur von Kfz	451	98	54	44	353	222	499	177
	darunter								
45	Kfz-Handel; Instandsetzung u. Reparatur von Kfz	44	7	4	3	37	19	46	3
46	Handelsvermittlung und Großhandel (ohne Kfz)	102	19	12	7	83	50	107	42
47	Einzelhandel (ohne Kfz)	305	72	38	34	233	153	346	132
H	Verkehr und Lagerei	55	17	13	4	38	22	60	9
	darunter								
49	Landverkehr und Transport in Rohrfernleitungen	43	11	11	-	32	18	48	7
53	Post-, Kurier- und Expressdienste	5	1	-	1	4	3	5	-
I	Gastgewerbe	159	56	47	9	103	26	166	57
55	Beherbergung	14	1	1	-	13	7	16	7
56	Gastronomie	145	55	46	9	90	19	150	50
J	Information und Kommunikation	70	7	7	-	63	42	78	16
	darunter								
58	Verlagswesen	1	1	1	-	-	-	1	-
61	Telekommunikation	1	-	-	-	1	-	1	-
62	Erbringung von Dienstleistungen der Informationstechnologie	45	5	5	-	40	29	51	7
63	Informationsdienstleistungen	7	1	1	-	6	5	9	3
K	Finanz-, Versicherungsdienstleistungen	71	9	5	4	62	20	71	15
	darunter								
66	Mit Finanz- und Versicherungsdienstleistungen verbundene Tätigkeiten	67	6	3	3	61	19	68	13
L	Grundstücks- und Wohnungswesen	25	12	12	-	13	3	30	8
M	Freiberufliche, wissenschaftliche und technische Dienstleistungen	185	33	24	9	152	103	209	64
	darunter								
70	Verwaltung und Führung von Unternehmen; Unternehmensberatung	33	10	8	2	23	16	39	6
73	Werbung und Marktforschung	66	6	4	2	60	44	68	32
N	Sonstige wirtschaftliche Dienstleistungen	294	31	20	11	263	141	315	87
	darunter								
77	Vermietung von beweglichen Sachen	23	1	1	-	22	17	29	8
78	Vermietung und Überlassung von Arbeitskräften	3	2	-	2	1	1	6	1
79	Reisebüros, -veranstalter und sonstige Reservierungsdienstleistungen	6	-	-	-	6	3	6	5
81	Gebäudebetreuung; Garten- und Landschaftsbau	142	9	6	3	133	67	144	29
P	Erziehung und Unterricht	41	8	1	7	33	18	46	24
Q	Gesundheits- und Sozialwesen	56	15	7	8	41	17	63	34
R	Kunst, Unterhaltung und Erholung	36	7	5	2	29	18	44	11
S	Erbringung von sonstigen Dienstleistungen	185	17	12	5	168	97	185	130
	Sonstige Tätigkeiten	-	-	-	-	-	-	-	-
	<b>Insgesamt</b>	<b>1 916</b>	<b>361</b>	<b>245</b>	<b>116</b>	<b>1 555</b>	<b>843</b>	<b>2 063</b>	<b>699</b>



Rechtsform Geschlecht Staatsangehörigkeit	Neugründungen						Gewerbetreibende	
	ins- gesamt	Betriebsgründungen			sonstige Neugründ.		ins- gesamt	darunter: weiblich
		ins- gesamt	Haupt- nieder- lassung	Zweigni- derl./unsel- ständige Zweigstelle	ins- gesamt	darunter: Neben- erwerb		
Anzahl								

Insgesamt	2 407	434	340	94	1 973	1 272	2 625	892
-----------	-------	-----	-----	----	-------	-------	-------	-----

## nach der Rechtsform des Unternehmens

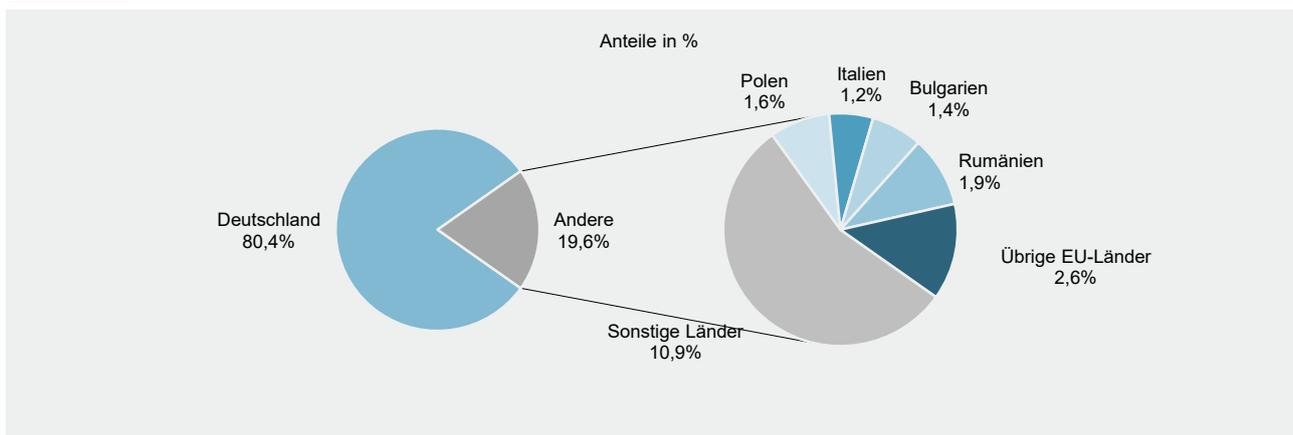
Einzelunternehmen	2 017	151	118	33	1 866	1 165	2 017	778
Offene Handelsgesellschaft	1	1	1	-	-	-	2	1
Kommanditgesellschaft	2	1	1	-	1	1	2	1
Gesellschaft mit beschränkter Haftung & Co.KG	27	15	8	7	12	12	39	6
Gesellschaft des bürgerlichen Rechts	121	61	58	3	60	60	253	62
Aktiengesellschaft	-	-	-	-	-	-	-	-
Gesellschaft mit beschränkter Haftung	231	199	151	48	32	32	307	42
Genossenschaft	1	1	1	-	-	-	1	1
Eingetragener Verein	3	1	1	-	2	2	3	1
Private Company Ltd	-	-	-	-	-	-	-	-
Sonstige Rechtsformen	4	4	1	3	-	-	1	-

## Einzelunternehmer/-innen nach Geschlecht

weiblich	778	58	44	14	720	475	x	x
männlich	1 239	93	74	19	1 146	690	x	x

## Einzelunternehmer/-innen nach ausgewählter Staatsangehörigkeit

Deutschland	1 621	104	77	27	1 517	1 028	1 621	645
EU-Länder	177	21	18	3	156	65	177	51
Polen	33	1	1	-	32	13	33	8
Italien	24	3	2	1	21	8	24	5
Bulgarien	28	6	4	2	22	10	28	4
Rumänien	39	4	4	-	35	15	39	9
Übrige EU-Länder	53	7	7	-	46	19	53	25
Sonstige Länder	219	26	23	3	193	72	219	82



Rechtsform Geschlecht Staatsangehörigkeit	Vollständige Aufgaben						Gewerbetreibende	
	ins- gesamt	Betriebsaufgaben			sonstige Stilllegungen		ins- gesamt	darunter: weiblich
		ins- gesamt	Haupt- nieder- lassung	Zweigni- derl./unsel- ständige Zweigstelle	ins- gesamt	darunter: Neben- erwerb		
Anzahl								

Insgesamt	1 916	361	245	116	1 555	843	2 063	699
-----------	-------	-----	-----	-----	-------	-----	-------	-----

## nach der Rechtsform des Unternehmens

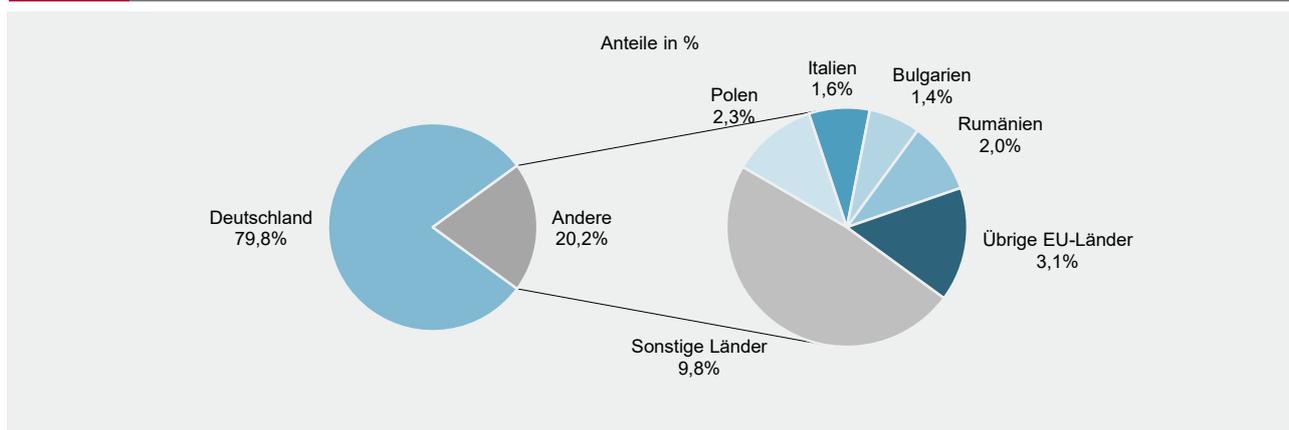
Einzelunternehmen	1 641	155	104	51	1 486	774	1 641	616
Offene Handelsgesellschaft	5	4	4	-	1	1	8	5
Kommanditgesellschaft	1	1	-	1	-	-	1	-
Gesellschaft mit beschränkter Haftung & Co.KG	18	11	6	5	7	7	31	6
Gesellschaft des bürgerlichen Rechts	91	44	43	1	47	47	175	41
Aktiengesellschaft	1	1	-	1	-	-	-	-
Gesellschaft mit beschränkter Haftung	150	137	85	52	13	13	198	31
Genossenschaft	-	-	-	-	-	-	-	-
Eingetragener Verein	2	2	2	-	-	-	2	-
Private Company Ltd	-	-	-	-	-	-	-	-
Sonstige Rechtsformen	7	6	1	5	1	1	7	-

## Einzelunternehmer/-innen nach Geschlecht

weiblich	616	43	32	11	573	324	x	x
männlich	1 025	112	72	40	913	450	x	x

## Einzelunternehmer/-innen nach ausgewählter Staatsangehörigkeit

Deutschland	1 310	124	77	47	1 186	679	1 310	513
EU-Länder	171	12	12	-	159	42	171	52
Polen	38	1	1	-	37	3	38	10
Italien	27	5	5	-	22	9	27	6
Bulgarien	23	1	1	-	22	6	23	7
Rumänien	32	2	2	-	30	6	32	7
Übrige EU-Länder	51	3	3	-	48	18	51	22
Sonstige Länder	160	19	15	4	141	53	160	51



## Impressum

---

Herausgeber:  
Statistisches Landesamt Rheinland-Pfalz  
Mainzer Straße 14-16  
56130 Bad Ems

Telefon: 02603 71-0  
Telefax: 02603 71-3150

E-Mail: [poststelle@statistik.rlp.de](mailto:poststelle@statistik.rlp.de)  
Internet: [www.statistik.rlp.de](http://www.statistik.rlp.de)

Kostenfreier Download im Internet: <https://www.statistik.rlp.de/publikationen/berichte>

---

© Statistisches Landesamt Rheinland-Pfalz · Bad Ems · 2024

Vervielfältigung und Verbreitung, auch auszugsweise, mit Quellenangabe gestattet.